

# Avision | Scanner de Documentos AD345FWN

A vision of your office





























#### Características:

- Digitaliza documentos frente e verso até o tamanho ofício através do ADF
- Rápida digitalização de até 60 ppm e 120 ipm a 200 dpi no modo colorido, tons de cinza ou preto e branco
- A tecnologia de rolete reverso oferece confiabilidade na alimentação
- USB 3.1 Gen1 de alta velocidade
- Sensor ultra-sônico
- Tecnologia LED
- ADF com capacidade de 100 folhas
- Painel intuitivo
- Digitalização de página longa de até 6 metros (200 dpi, colorido / duplex)
- Configuração de desligamento automático
- Ciclo diário de até 10.000 documentos
- Digitalização de lotes mistos (tamanhos e gramaturas diferentes através do ADF)

#### Visão Geral

Aprimorado com recursos inovadores, o Avision AD345FWN oferece alto rendimento de 60 ppm e 120 ipm em um tamanho compacto, economizando espaço e orçamento. Diferente dos scanners comuns alimentados por folhas que fornecem apenas o alimentador automático de documentos e não podem acomodar tamanhos e pesos irregulares de papel, o AD345FWN combina harmoniosamente os benefícios da taxa de digitalização rápida do ADF e a conveniência da mesa digitalizadora (flatbed) para atender aos diversos requisitos do cliente.

# Rolete reverso aumenta a confiabilidade da alimentação

Projetado com o inovador rolete reverso para separação de papel, o AD345FWN oferece excelente confiabilidade de alimentação e produtividade operacional, reduzindo efetivamente o risco de alimentação múltipla ou atolamento de papel.

#### Tecnologia de proteção do documento

A avançada tecnologia de proteção do papel evita que o documento fique amassado ou rasgado, interrompendo o processo de digitalização quando uma página distorcida for detectada.

#### Visor LCD gráfico colorido

O AD345FWN é fácil de usar através do visor LCD e dos botões no painel. Selecionando seu destino e

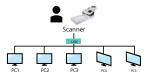
pressionando o botão "Digitalizar", a digitalização pode ser feita e a imagem digitalizada pode enviada para o aplicativo de destino especificado, como e-mail. impressora ou aplicativo de software de edição de imagens Até configurações e destinos de



digitalização usados com frequência podem ser predefinidos para diferentes necessidades de digitalização.

#### Um scanner de rede com fio

Depois de conectar-se à LAN através do cabo Ethernet, instale a ferramenta de configuração de rede da Avision - software Virtual Scanner Link para encontrar e conectar o scanner na LAN. Em seguida, você pode iniciar uma digitalização no computador diretamente com o botão do scanner. O que é melhor, o scanner de rede permite que você mude para outros computadores da rede com o clicar de um botão. Os usuários da rede podem digitalizar e visualizar a imagem em seus próprios computadores!



#### Digitalização móvel conveniente

O AD345FWN possui conexão Wi-Fi para digitalização sem fio, onde você pode digitalizar e receber as imagens diretamente em seu celular.

# Recorte automático de várias imagens

Além disso, o scanner vem com o recurso conveniente de recorte de várias imagens. Com esse recurso, vários tamanhos de documentos, como fotos, cartões de identificação ou cartões de visita, podem ser colocados na mesa e o scanner pode recortar e criar

#### O que vem incluso

O scanner AD345FWN possui drivers TWAIN e ISIS e inclui um conjunto de aplicativos versáteis, como o Avision Button Manager V2, o AVScan X, Nuance PaperPort SE 14 e Virtual Scanner Link.

#### Funções avançadas do driver

Os drivers easy-to-use da Avision oferecem vários recursos úteis, como detecção automática de cor, combinação de cores, para melhorar a sua qualidade de imagem e melhorar a sua produtividade.

#### Multi-stream

Digitaliza uma imagem e mostra  $2\sim 3$  imagens em diferentes modos de uma só vez, como por exemplo (P&B, Tons de cinza e Colorido).



#### **Color Matching**

Use os parâmetros com padrão (perfil ICC) para obter cores exatas de suas fotos.





### Color Drop Out

Permite que você ajusta e remova as cores RGB (vermelha, verde, azul) ou uma cor específica em sua imagem digitalizada. Este recurso é usado para aguçar o seu texto quando utilizar em um software de OCR.



#### Relativo ao documento (seleção de múltiplas áreas)

Recorta áreas diferentes em seu documento e gera separadamente imagens em Preto & Branco, Tons de Cinza ou colorido.



#### Alinhamento automático (Deskew)

Alinha automaticamente os documentos que venham ser digitalizados de forma desalinhada.



#### Remoção de páginas em branco

Páginas em branco podem ser automaticamente detectadas e removidas. Esse recurso reduz o tamanho do arquivo excluindo páginas em branco dentro de uma imagem digitalizada. Além disso, também reduz a preparação de documentos, você pode colocar tanto documentos simplex ou frente e verso no mesmo lote.



#### Rotação automática de documentos

Documentos podem ser digitalizados em qualquer orientação, reduzindo os requisitos de preparação. Este recurso gira automaticamente a imagem para ser exibida no modo de leitura.




#### Função inverter / espelho

Inverter: Inverte o brilho e as cores da imagem



Espelho: Inverte o lado direito e esquerdo de sua imagem.



#### Recorte automático (Autocrop)

Recorte automático dos documentos de acordo com o tamanho do papel.



#### Binarização - Dinamic Threshold

Quando os documentos originais estão sujos ou danificados , contendo marcas , tipos de letra branca, etc, a ferramenta de aprimoramento de imagem inteligente ajuda a criar imagens nítidas e precisas .



#### Despeckle

Ocasionalmente pequenas pontos ou manchas aparecem no fundo de uma imagem digitalizada. Remover manchas indesejadas fornece uma imagem mais limpa para processamento de OCR, e também ajuda a reduzir o tamanho do arquivo compactado.



#### Impressão digital

A ferramenta usada para manter controle de documentos para carimbar texto em suas imagens digitalizadas



#### Detecção automática de cor

Detecta automaticamente documentos coloridos digitalizando em modo colorido e detecta documentos preto em branco digitalizando em modo monocromático.



#### Digitalização de documentos longos

O sistema de alimentação de papel permite digitalizar documentos excepcionalmente longos. Isto é ideal para a digitalização de diagrama de engenharia ou outros documentos especiais como formulário contínuo.



#### Múltiplo cropping (somente scanners com mesa)

Coloque vários documentos sobre o scanner de mesa e crie várias imagens individualmente cortadas em uma única digitalização.



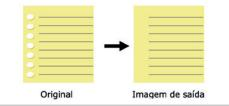
#### Mesclar duas imagens em apenas uma imagem

Caso seu scanner seja duplex, o driver permite digitalizar um documento de tamanho A3 de uma forma inovadora . Basta dobrar o documento A3 ao meio, e em seguida, coloque o papel em uma folha de transporte, o scanner digitaliza os dois lados e mescla tornando o documento em tamanho original (A3).



#### Remoção de perfurações no documento

Você pode remover perfurações da imagem digitalizada



#### Preenchimento de bordas

Preenche as bordas das imagens em preto ou branco



\*As informações acima são apenas algumas das principais funcões do scanner

# Avision | Scanner de Documentos AD345FWN

#### **Avision Button Manager V2**

-Conclua sua digitalização em uma única etapa





Button Manager V2 tela principal

O Button Manager V2 facilita a digitalização e o envio da imagem para seus destinos favoritos com o pressionar de um botão. Agora, a nova versão vem com um recurso inovador que permite digitalizar e carregar automaticamente o documento digitalizado em repositórios populares na nuvem, como Google Docs, Microsoft SharePoint ou FTP. Além disso, o recurso iScan permite inserir a imagem digitalizada ou o texto reconhecido após o processo opcional de OCR (reconhecimento óptico de caracteres) no seu editor de texto, como o Microsoft Word, para que você faça seu trabalho com facilidade e rapidez. O BM permite que você nomeie seu arquivo digitalizado para indexação, baseado nos caracteres reconhecidos pelo OCR convertendo seu processo de imagem de texto em texto editável. Esse recurso é útil quando se deseja reconhecer e indexar os caracteres ou números depois de uma palavra específica, tais como ordem de compra ou de código de barras.

#### AVScan X

-Ferramenta inteligente de gerenciamento de documentos



AVScan X tela principal

Document Imaging é o primeiro passo do Gerenciamento de Documentos. No entanto, imagens de baixa qualidade podem causar sérios problemas aos processos de indexação ou armazenamento posteriores. Isso pode aumentar os custos de mão-de-obra de digitalização e diminuir a precisão do OCR. O AVScan X garante que todos os documentos sejam verificados e polidos no momento em que são digitalizados, de forma que a qualidade da imagem seja garantida antes de estarem prontos para uso e outros fins.

O AVScanX é uma solução inteligente de digitalização e arquivamento eletrônico. O AVScan X possui recursos distintos que convertem e indexam informações digitalizadas em documentos eletrônicos para fácil armazenamento e recuperação

#### Nuance PaperPort SE14

- A escolha profissional para organizar e compartilhar seus documentos



PaperPort SE14 tela principal

O PaperPort SE 14 é a solução de digitalização e gerenciamento de documentos mais popular da Nuance, cuidadosamente projetada especificamente para uso em escritórios. Parte do arquivo tradicional, parte da área de trabalho de documentos digitais, o PaperPort SE 14 é a maneira mais rápida e fácil de digitalizar, compartilhar, pesquisar e organizar seus documentos. Além disso, o PaperPort SE 14 agora oferece acesso a qualquer momento e em qualquer lugar aos arquivos mais importantes, é conveniente para você - usando um PC, Mac, iPhone, iPad ou dispositivo Android.



















### **Especificações**

Velocidade (color, A4):	ADF: 60 ppm / 120 ipm (200 dpi)
(22.2.)	ADF: 45 ppm / 90 ipm (300 dpi)
	Flatbed: 1,5 segundos (300 dpi)
Visor:	LCD Gráfico colorido
Tipo do scanner:	ADF Duplex / Flatbed
Modo de captura:	P&B / Halftone / Error Diffusion
mode de captara.	Tons de cinza: 16 bits (input) / 8 bits (output)
	Colorido: 48 bits (input) / 24 bits (output)
	Profundidade color 24 bits
Sensor de dupla alimentação:	
Tecnologia:	Contact Image Sensor ( CIS )
Fonte de luz:	Light Emitting Diode ( LED )
Recomendação diária:	10.000 folhas
Resolução óptica:	600 dpi
Resolução de saída:	75 a 1200 dpi
Tamanho do documento:	ADF: 242 mm x 356 mm (máx.)
	ADF: 50 mm x 50 mm (mín.)
	Flatbed: 216 mm x 297 mm
	Documentos longos: 6 metros
Gramatura ADF:	27~ 413 grs/m²
Digitalização de cartão:	Cartões rígidos com relevo, PVC, CPF, RG (até 1,25 mm)
Capacidade ADF:	100 folhas (80 g/m²)
Interface:	USB 3.1 Gen 1 / RJ-45 Ethernet
Conexão de rede:	WiFi IEEE 802.1b/g/n / RJ-45 Ethernet 10/100/1000
Drivers:	TWAIN / ISIS / WIA* / SANE* / MAC*
Formatos de compressão:	TIFF G4 e JPEG
Formatos de saída:	TIFF, PDF, PDF Pesquisável, PDF/A, PDF com Senha,
	PDF com MRC, RTF, TXT, JPEG, GIF, PNG, BMP, XPS,
	DOC, DOCX, XLS, XLSX, PPT, PPTX, HTML, XML, CSV
Fonte de alimentação:	Input: 100-240 VAC, 50/60 Hz (automático)
•	Output: 24V, 2.0A
Consumo:	Operação: 33W Standby: 2W
	Ligado: 7,5W Desligado: 0,3 W
Fatores ambientais:	Temperatura em operação: 10 °C até 35 °C
	Umidade em operação: 10% até 85%
Ruído:	Standby: <30 dB
	Em operação: <52 dB
Dimensões (LxPxA):	Máx.: 285 x 628 x 376 mm (aberto)
<u> </u>	Mín.: 285 x 518 x 214 mm (fechado)
Peso:	9,1 kg
Sistemas operacionais:	Windows XP / Vista / 7 / 8 / 10 / Mac* / Linux*
Garantia de fábrica:	01 ano
As especificações estão sujeitas a alteraçõ	ões sem aviso prévio.  ariar devido ao ambiente de sistema utilizado.  *opcional

#### Características do driver do scanner AD345FWN

Dropout eletrônico de cores Função multistreaming Reconhecimento automático de cores Brilho e contraste

Redução de ruído

Auto alinhamento (deskew)

Aperfeiçoamento dos vários tipos de documentos

Eliminação de bordas (autocrop)

Inversão de pixels (bitonal)

Remoção de fundos e ruídos (despeckle)

Suavização de fundo (colorido)

Detecção e remoção de páginas em branço

Rotação automática baseado no conteúdo

Rotação manual da orientação das imagens

Rotação 90, 180 e 270 graus

Reorganização de documentos com múltiplas imagens

Suporte a documentos A3 (\*opcional)

Detecção de fim de página

Reconhecimento de código de barras

Entre outras funções...

#### Requisito mínimo do sistema

Intel Core i3 ou superior Memória: 2GB (32bits Windows) 4GB (64bits Windows)

DVD-ROM: DVD ROM Driver

Sistema operacional Windows

Windows XP SP3, Vista, 7, 8.x, 10 (32 & 64 bit)

Scanner AD345FWN Fonte de energia

Guia rápido

CD-ROM inclui: Drivers (TWAIN / ISIS), Avision Button Manager V2, Avision AvScan X. Nuance PaperPort SE 14 e Virtual Scanner Link



